

NOTICE PARTICIPATION AUX ENTRETIENS AVEC LES PROFESSEURS

VOUS AUREZ BESOIN D'UN MICRO POUR PARTICIPER AUX ENTRETIENS. SI VOUS NE POSSEDEZ PAS DE MATERIEL, PENSEZ A UTILISER VOTRE SMARTPHONE

Pour une meilleure qualité de visioconférence, nous vous conseillons de ne pas activer votre caméra si vous en êtes équipé.

Il n'est pas nécessaire d'installer et/ou d'utiliser l'application Teams, un navigateur internet (Chrome, Mozilla, Edge ...) à jour suffira.

Attention : les visioconférences commenceront aux heures définies, si vous arrivez en cours vous ne pourrez pas intégrer la réunion, nous vous invitons à vous connecter à la session suivante quelques minutes avant.

Procédure :

1- Rendez-vous sur la page de la formation souhaitée sur le portail ENT du Lycée :

<https://borde-basse.mon-ent-occitanie.fr/enseignement-superieur/journees-portes-ouvertes-en-virtuel-du-6-mars/samedi-6-mars-2021-journees-portes-ouvertes-post-bac-en-virtuel-cliquez-ici-pour-acceder--124807.htm>

2 -Choisir un créneau de visioconférence en cliquant sur le lien correspondant : *exemple ici*
BTS MECP

BTS MECP (Métiers de l'esthétique-cosmétique-parfumerie) Option : cosmétologie

Par admin borde-basse, publié le jeudi 11 février 2021 16:42 - Mis à jour le dimanche 21 février 2021 11:37 [En ligne](#)

[Retour au menu précédent](#)

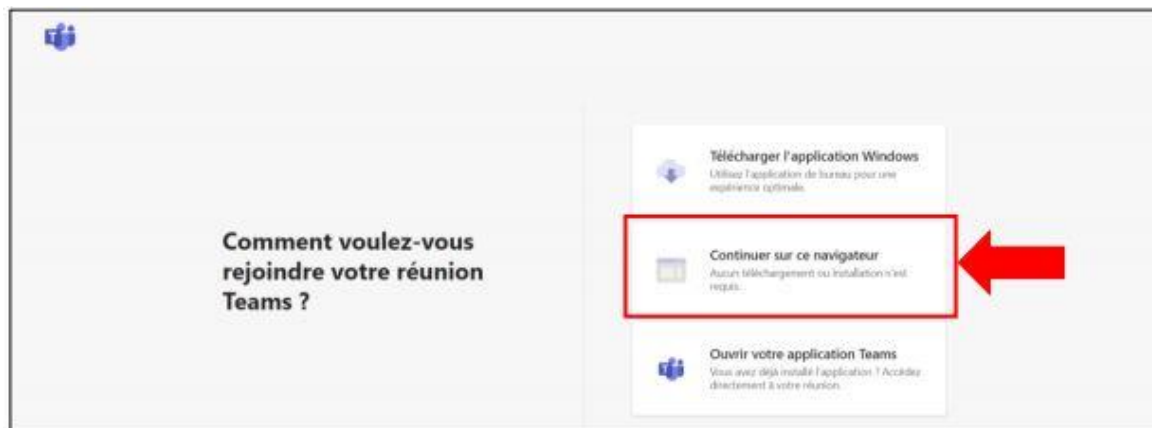
[Cliquez ici pour accéder aux informations concernant le BTS MECP \(Métiers de l'esthétique-cosmétique-parfumerie\) Option : cosmétologie.](#)

[Cliquez pour choisir un créneau](#) et participer à une rencontre virtuelle en visioconférence avec les enseignants :

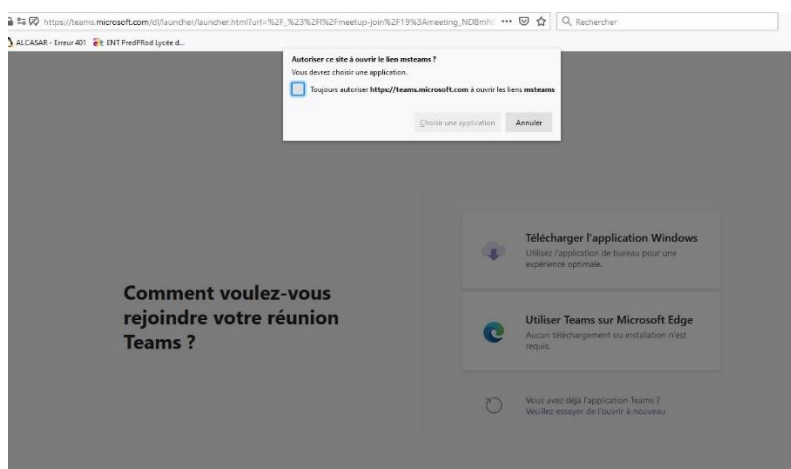
- Samedi 6 Mars : 9h - 9h30 avec Mme Garces Caroline
- Samedi 6 Mars : 9h30 -10h avec Mme Souyris Marise
- Samedi 6 Mars : 10h - 10h30 avec Mme Garces Caroline
- Samedi 6 Mars : 10h30 -11h avec Mme Souyris Marise
- Samedi 6 Mars : 11h - 11h30 avec Mme SEVERAC Magali
- Samedi 6 Mars : 11h30 - 12h avec Mme Souyris Marise

3 - Suivant le navigateur internet que vous utilisez vous aurez cette fenêtre :

Cliquer sur « Continuer sur ce navigateur ».

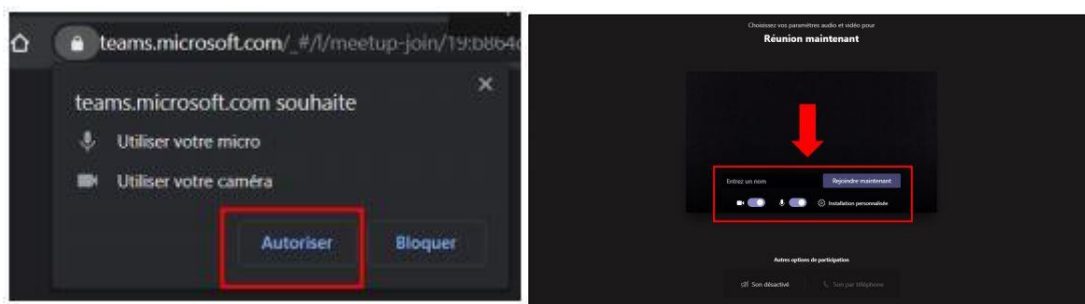


Ou éventuellement ceci :



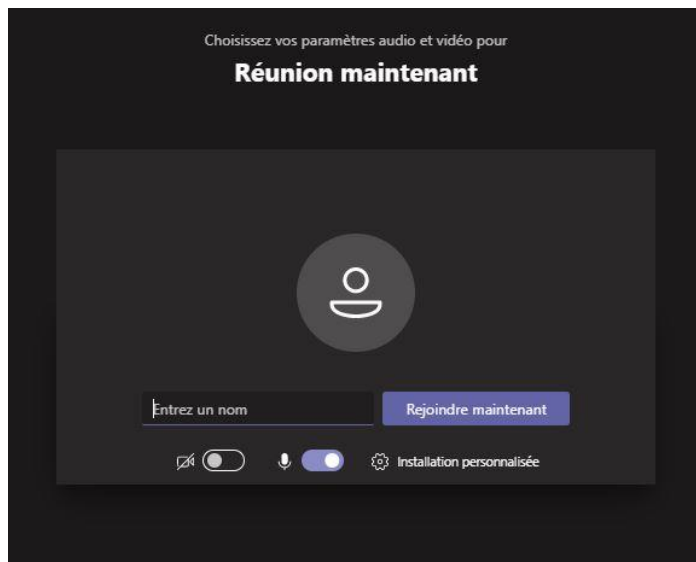
Cliquer sur « Utilisez Teams sur Microsoft Edge »

Egalement, selon le navigateur, ce dernier vous demandera l'autorisation d'utiliser le Micro ET/OU la caméra.



Réaliser les étapes suivantes :

- Inscrire votre Nom
- Activer le son
- Cliquer sur « Rejoindre maintenant »



Patienter dans la salle d'attente, un professeur en charge du créneau de la visioconférence vous fera entrer.



Attention : les visioconférences commenceront aux heures définies, si vous arrivez en cours vous ne pourrez pas intégrer la réunion, nous vous invitons à vous connecter à la session suivante quelques minutes avant.