

# NOTICE PARTICIPATION AUX ENTRETIENS AVEC LES PROFESSEURS

**VOUS AUREZ BESOIN D'UN MICRO POUR PARTICIPER AUX ENTRETIENS. SI VOUS NE POSSEDEZ PAS DE MATERIEL, PENSEZ A UTILISER VOTRE SMARTPHONE**

**Pour une meilleure qualité de visioconférence, nous vous conseillons de ne pas activer votre caméra si vous en êtes équipé.**

**Il n'est pas nécessaire d'installer et/ou d'utiliser l'application Teams, un navigateur internet (Chrome, Mozilla, Edge ...) à jour suffira.**

**Attention : les visioconférences commenceront aux heures définies, si vous arrivez en cours vous ne pourrez pas intégrer la réunion, nous vous invitons à vous connecter à la session suivante quelques minutes avant.**

## Procédure :

1- Rendez-vous sur la page de la formation souhaitée sur le portail ENT du Lycée :

<https://borde-basse.mon-ent-occitanie.fr/presentation-du-lycee/journees-portes-ouvertes-en-virtuel-du-10-avril-2021/portes-ouvertes-post-3eme-samedi-10-avril-2021-en-virtuel-cliquez-ici-pour-acceder--125582.htm>

2 -Choisir un créneau de visioconférence en cliquant sur le lien correspondant : exemple ci-dessous : **seconde générale visio de 9h30**

## 2nde générale

Par admin borde-basse, créé le vendredi 2 avril 2021 14:14 - Mis à jour le mardi 6 avril 2021 15:30 Brouillon

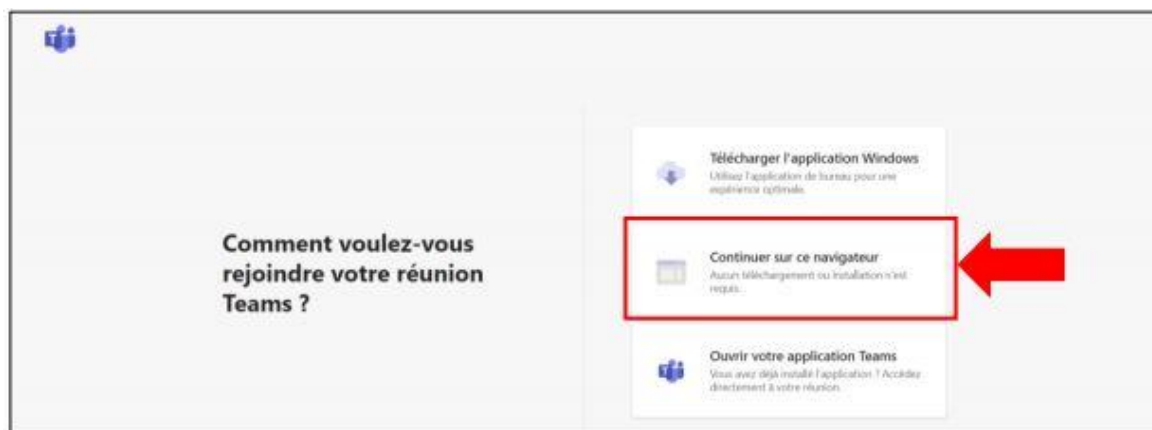
[Retour au menu précédent](#)

**Cliquez sur le bouton pour accéder aux informations et aux visioconférences de la filière qui vous intéresse .**

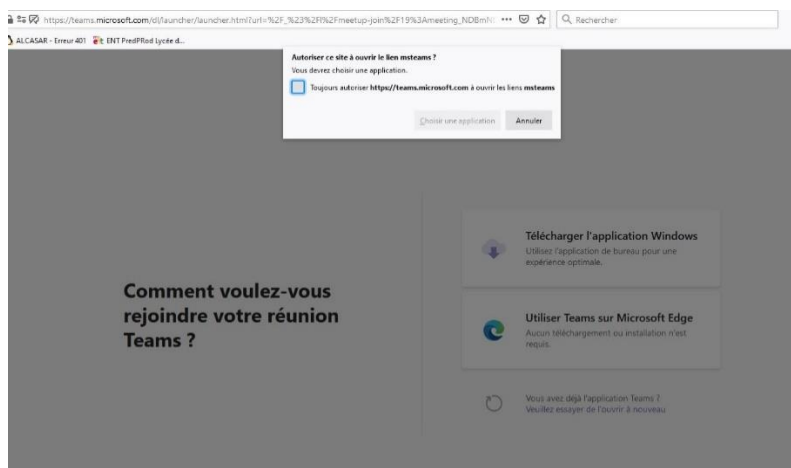
Présentation 2nde : tronc commun/objectifs généraux		Présentation 2nde : tronc commun/objectifs généraux	
Présentation groupe A		Présentation groupe B	
MME BUSSIÈRE MME MARCATO MME VALLE	<b>Visio 9h00</b>	MME DARNIS MME MYT MME MURON	<b>Visio 9h00</b>
MME SCUDIER MME MARIE MME SAGOT	<b>Visio 9h30</b>	MME GOIS M TESTE MME CARAYON	<b>Visio 9h30</b>
MME STUNAUT M TRYKOWSKI MME LE CAM	<b>Visio 10h00</b>	MME MURON MME ENAMORADO MME MAURICE	<b>Visio 10h00</b>

3 - Suivant le navigateur internet que vous utilisez vous aurez cette fenêtre :

Cliquer sur « Continuer sur ce navigateur ».

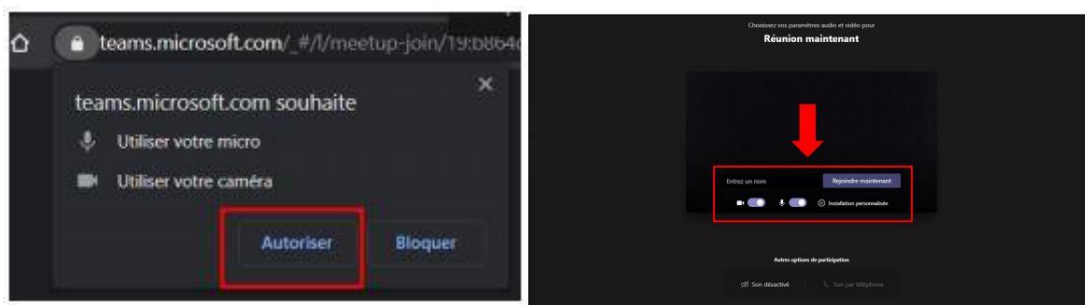


Ou éventuellement ceci :



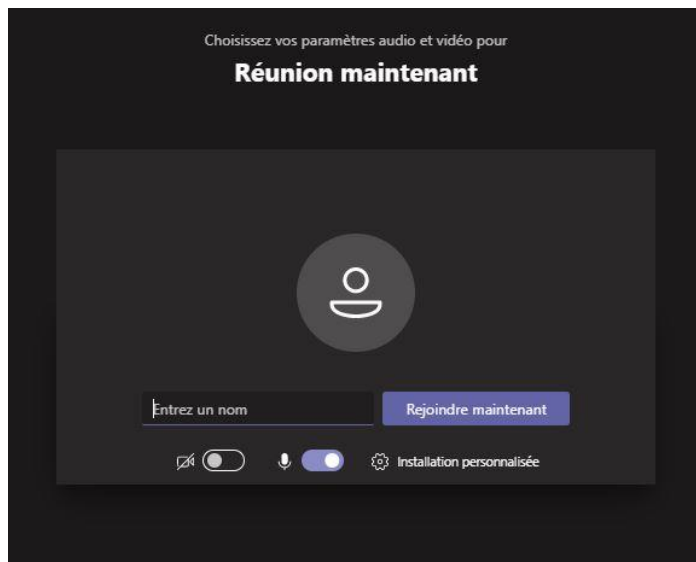
Cliquer sur « Utilisez Teams sur Microsoft Edge »

Egalement, selon le navigateur, ce dernier vous demandera l'autorisation d'utiliser le Micro ET/OU la caméra.



Réaliser les étapes suivantes :

- Inscrire votre Nom
- Activer le son
- Cliquer sur « Rejoindre maintenant »



Patienter dans la salle d'attente, un professeur en charge du créneau de la visioconférence vous fera entrer.



**Attention : les visioconférences commenceront aux heures définies, si vous arrivez en cours vous ne pourrez pas intégrer la réunion, nous vous invitons à vous connecter à la session suivante quelques minutes avant.**